


INFORMAZIONI LABORATORI DIDATTICI BIOLOGICI

PLESSO BIOSCIENZE

Sul sito <https://scvsa-servizi.campusnet.unipr.it/do/home.pl> troverete tutte le informazioni che vi potranno essere utili per un utilizzo corretto ed efficiente dei Laboratori Didattici Biologici, l'inventario completo (in aggiornamento semestrale), la localizzazione degli strumenti, le Procedure Operative di riferimento. Ogni dotazione strumentale verrà inserita nell'elenco delle dotazioni di Dipartimento con la possibilità di prenotazione (è necessaria l'autorizzazione da parte del Tecnico Responsabile) svincolata dall'uso dei laboratori e solo nel caso non siano stati prenotati per il periodo d'interesse; sul record di ogni strumentazione verranno allegati documenti consultabili come le istruzioni operative o documenti utili all'uso.

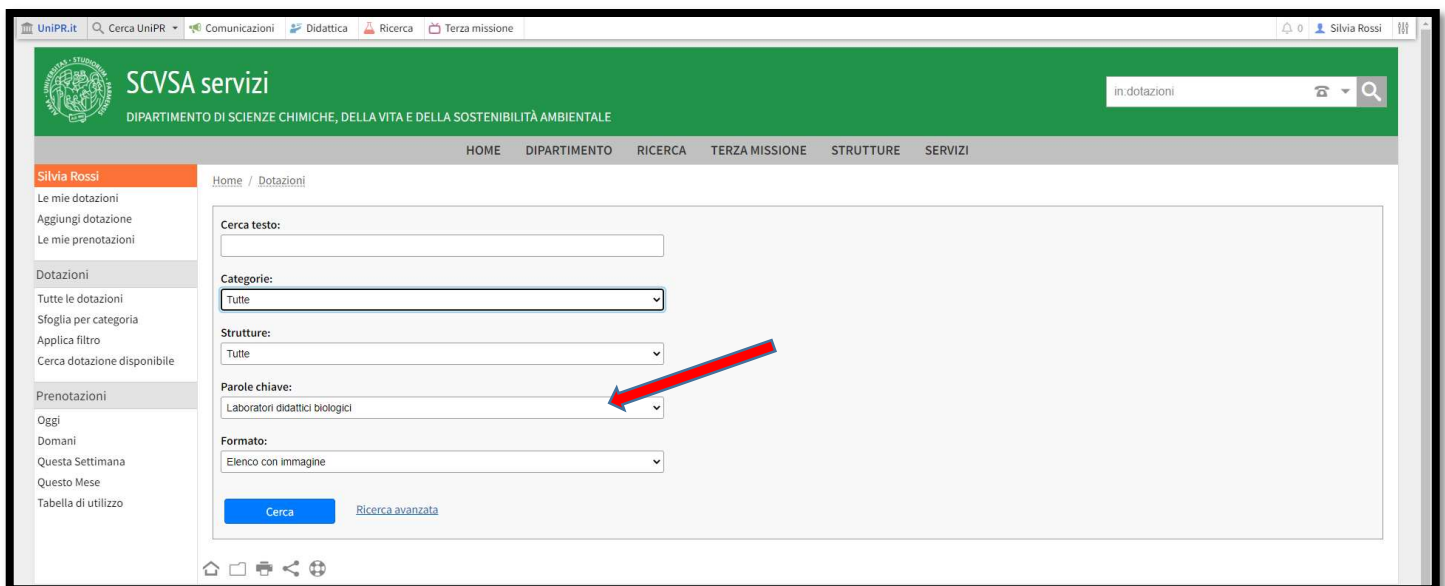
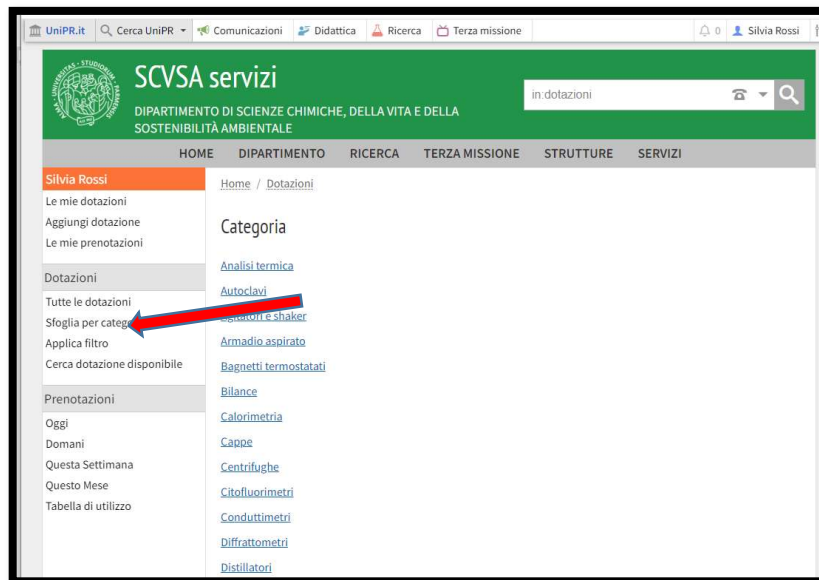
Dove trovare il materiale informativo: home → documenti → laboratori didattici biologici

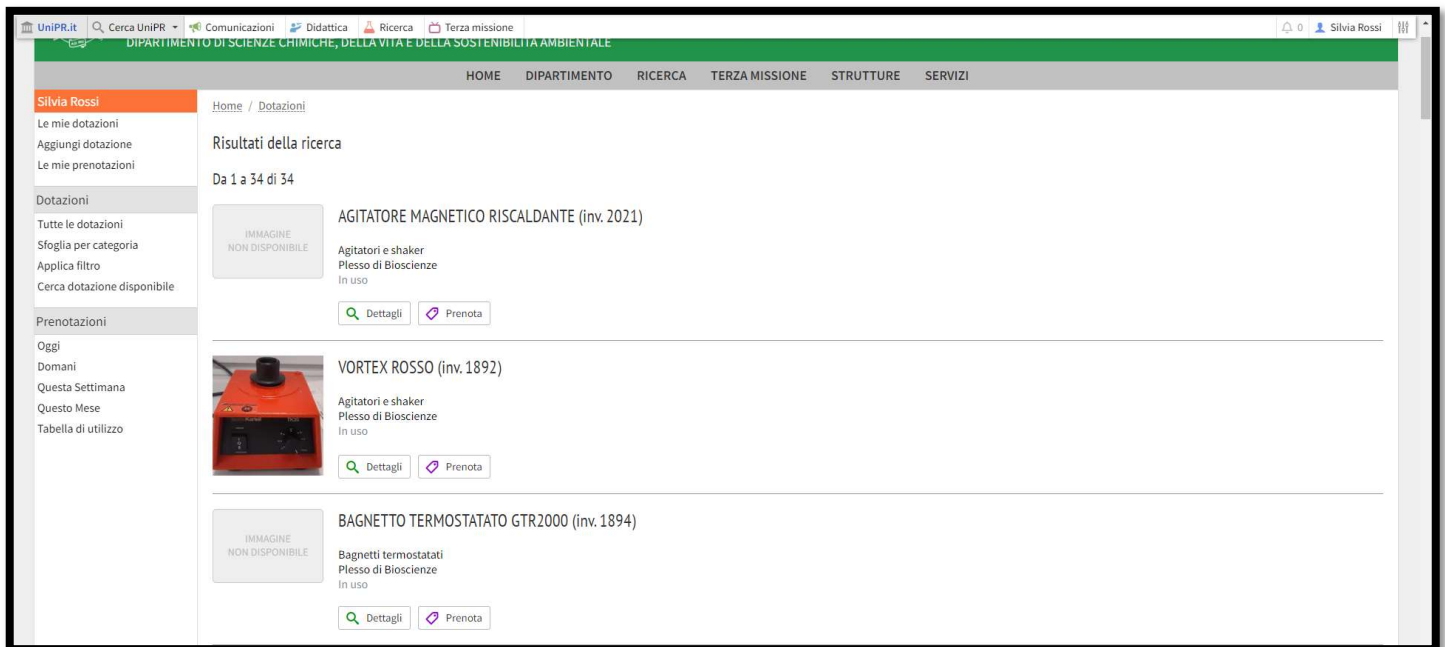
<https://scvsa-servizi.campusnet.unipr.it/do/documenti.pl/Search?format=1&sort=U1&max=9999&title=Archivio+documenti>



Dove trovare la dotazione: home → dotazioni → Applica filtro → Parola chiave: laboratori didattici biologici

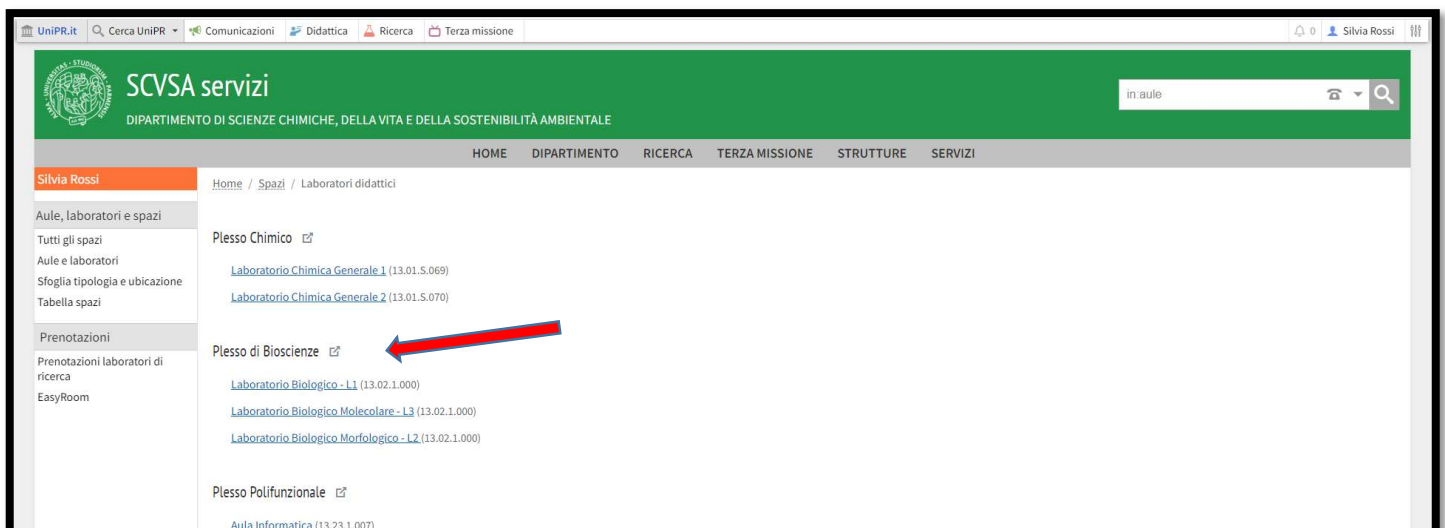
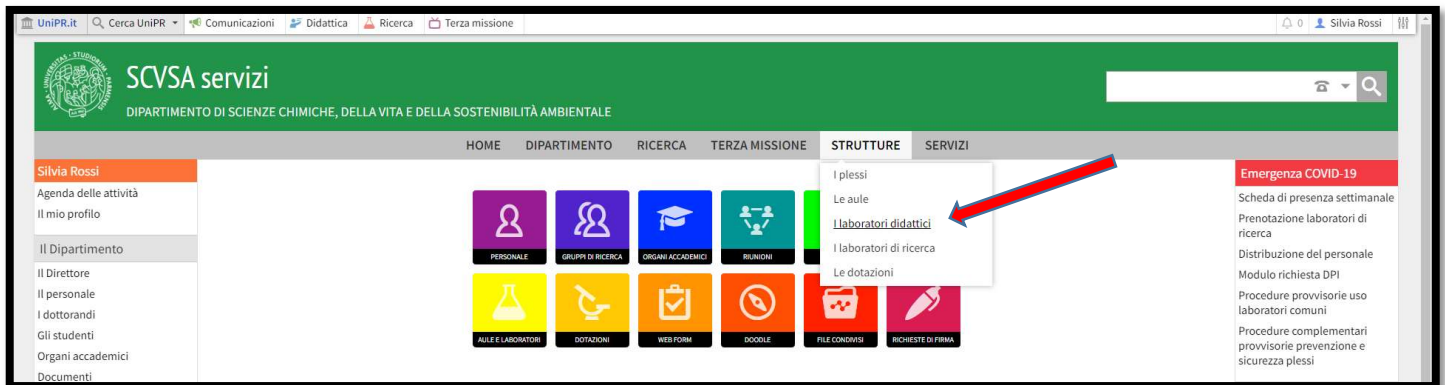
<https://scvsa-servizi.campusnet.unipr.it/do/dotazioni.pl/BrowseKeywords?fields=categoria&format=2&noform=1&noid=1&max=99999>





I 3 Laboratori didattici biologici sono visualizzabili: home → STRUTTURE → Laboratori didattici → Plesso di Bioscienze → scegliere il laboratorio d'interesse

<https://scvsa-servizi.campusnet.unipr.it/do/aule.pl/Search?search=tipologia:LB&title=Laboratori+didattici>



Esempio del Laboratorio Morfologico – L2:

The screenshot shows the UniPR.it website interface. The top navigation bar includes links for Comunicazioni, Didattica, Ricerca, and Terza missione. The user profile 'Silvia Rossi' is visible in the top right. The main content area displays the details for the 'Laboratorio Biologico Morfologico - L2'.

Laboratorio Biologico Morfologico - L2

Codice SIPE 13.02.1.000
Tipologia Laboratorio didattico
Ubicazione [Plesso di Bioscienze](#)
Capienza 50 posti
Accessibile

Dotazioni ☐ Schermo per proiezione
 Proiettore da computer
 Microfono
 Internet

Attrezzature • Connessione wifi, sistema audio-video di ultima generazione con possibilità di condivisione contenuti con il Laboratorio Biologico Molecolare (L3)
• Acqua fredda/calda, acqua demineralizzata centralizzata
• N° 2 cappe chimiche
• N° 25 microscopi HM-LUX3 LEITZ e LEICA GALEN III
• N° 19 stereomicroscopi M18 WILD HEERBRUGG

Prenotazione Prenotabile con applicativo esterno

Responsabili [Caterina Agrimonti](#)
[Cristina Castracani](#)
[Silvia Rossi](#)

Visualizza le prenotazioni

Se si desiderano visualizzare le prenotazioni cliccare su “Visualizza le prenotazioni” e si viene rimandati al sito di EasyRoom

The screenshot shows the EasyRoom booking system interface. The top navigation bar includes links for Visione aule, Visione prenotazioni, Visualizza impegni studenti, and Raggruppamenti sede. The user profile 'Gestione Spazi - EasyRoom' is visible in the top right.

DI PARMA

Gestione Spazi - EasyRoom

Cerca

Visioni aule Visione prenotazioni Visualizza impegni studenti Raggruppamenti sede

Aula: Laboratorio Biologico Morfologico - L2 [Campus - Plesso Biologico, piano 1, 50 posti] Dettagli aula
Settimana: dal 12/12/2022 al 18/12/2022
Cambia data: << >>
Cambia aula: Aula Auditorium (500 p.)
Cambia vista: Visualizza settimana
Altre funzioni: -- scegli --

	lunedì 12/12/2022	martedì 13/12/2022	mercoledì 14/12/2022	giovedì 15/12/2022	venerdì 16/12/2022	sabato 17/12/2022
08:00-08:30						
08:30-09:00						
09:00-09:30						
09:30-10:00						
10:00-10:30						
10:30-11:00						
11:00-11:30						
11:30-12:00						
12:00-12:30						
12:30-13:00						
13:00-13:30						
13:30-14:00						
14:00-14:30						
14:30-15:00						
15:00-15:30						
15:30-16:00						
16:00-16:30						
16:30-17:00						
17:00-17:30						
17:30-18:00						
18:00-18:30						
18:30-19:00						
19:00-19:30						

PRENOTAZIONI STRUMENTI dissociata dalla prenotazione dei Laboratori Didattici Biologici (l'autorizzazione verrà data solo se il laboratorio in cui è ubicata la strumentazione non sia prenotato per il periodo d'interesse da verificare anticipatamente su EasyRoom)

Se si desidera prenotare la strumentazione: Prenota → settare il tempo (dalle ore/alle ore) nel giorno interessato (calendario) *oppure* settare il periodo (più giorni) → **inserire le note come riportato di seguito!** (elemento essenziale per procedere all'autorizzazione)

The screenshot shows the 'Prenota' (Book) page for the 'CENTRIFUGA 5415 D' instrument. The interface includes a sidebar with navigation links, a main content area with details about the instrument (category, location, description, acquisition data, and responsible person), and a bottom section for booking. In the bottom section, the 'Prenota' tab is selected, and a red arrow points to the 'Prenota' button. Below the button is a calendar view for the week of December 12, 2022, showing the days from Monday to Friday.

The screenshot shows the 'Prenotazione dotazioni' (Equipment Booking) page on the SCVSA servizi website. The page has a green header with the SCVSA logo and navigation links. The main content area includes a dropdown menu for the equipment (currently set to 'CENTRIFUGA 5415 D (inv. 1899)'), time selection fields (Dalle ore: 09:30, Alle ore: 10:30), and a calendar widget for selecting the date. A red arrow points to the calendar widget.

oppure

The screenshot shows the 'Aggiungi date nel periodo' (Add dates in the period) dialog box. The dialog box has a title bar and a close button. It contains a 'Dati:' field, an 'Al:' field, and a section for selecting days of the week. The days of the week are listed with checkboxes: lunedì, martedì, mercoledì, giovedì, venerdì, sabato, domenica, and Tutti. The 'Tutti' option is selected. There are 'Aggiungi' and 'Annulla' buttons at the bottom.

The screenshot shows the 'Nota' (Note) field in the booking form. A red arrow points to the text input area, indicating where to enter a note.

Da inserire **OBBLIGATORIAMENTE** nella sezione “Note” per gli strumenti che hanno l’indicazione di “Strumento che può essere spostato previa tassativa indicazione nella sezione note della scheda di prenotazione dei seguenti dati”:

1. motivazione utilizzo → esempio: necessità didattiche sotto la responsabilità del Prof./Prof.ssa XXX
2. luogo temporaneo di utilizzo → esempio: Laboratorio Prof./Prof.ssa XXX ubicato al X° piano Plesso XXX *oppure* presso ESTERNO: Scuola XXX, indirizzo
3. codice SIPE del locale temporaneo di utilizzo o il luogo di utilizzo se fuori dai locali dell’Ateneo → SIPE 13.02.0.XXX *oppure* ESTERNO: Scuola XXX, indirizzo

Per gli strumenti che hanno l’indicazione di “Strumento fisso da utilizzare esclusivamente nel locale indicato nella scheda”, non verrà autorizzato nessun spostamento al di fuori del locale di ubicazione.

Quando **non** presente il pulsante PRENOTA nella scheda strumento, si possono verificare due situazioni: 1) lo strumento è disponibile solo prenotando il Laboratorio Didattico Biologico corrispondente *oppure* 2) lo strumento non è prenotabile in quanto in manutenzione/revisione o fuori uso.